



Krajowa Sieć
Obszarów Wiejskich



Program
Rozwoju
Obszarów
Wiejskich
na lata 2007-2013

Sprawozdanie

z realizacji Planu działania

Krajowej Sieci Obszarów Wiejskich na lata 2008-2009

PODSEKRETAŃZ STANU **Zatwierdzam**

Artur Gawliczak.....

31.03.2010r.

(data, pieczęćka i podpis)

Warszawa, marzec 2010 r.

ZASTĘPCA DYREKTORA
Pawel Raczek

Spis treści

Wstęp

1. Partnerzy KSOW na poziomie regionalnym.....	6
2. Budżet sekretariatów KSOW na realizację Planu działania.....	8
3. Wykorzystanie środków.....	10
3.1. Wykorzystanie środków na realizację Planu działania.....	10
3.1.1. Informacje wskaźnikowe.....	11
3.2. Wykorzystanie środków na funkcjonowanie struktury KSOW.....	13
3.2.1. Zatrudnienie w sekretariatach.....	15
3.2.2. Sprzęt komputerowy i wyposażenie.....	16
3.2.3. Delegacje i szkolenia.....	17
3.2.4. Pozostałe koszty.....	18
4. Wnioski.....	19

Załączniki

Tabela 1. Budżet sekretariatów KSOW na realizację Planu działania KSOW na lata 2008-2009.

Tabela 2. Środki wydane na realizację Planu działania KSOW na lata 2008-2009.

Tabela 3. Informacje wskaźnikowe.

Tabela 4. Środki wydane na funkcjonowanie struktury KSOW w podziale na sekretariaty.

Tabela 5. Stan zatrudnienia w sekretariatach KSOW.

Tabela 6. Podsumowanie wydatków na funkcjonowanie struktury KSOW i realizację Planu działania KSOW na lata 2008-2009.

Wstęp

Zgodnie z przepisami Programu Rozwoju Obszarów Wiejskich na lata 2007-2013 przyjętego decyzją Komisji Europejskiej z dnia 7 września 2007 r. (nr: CCI 2007PL06RPO001), celem istnienia Krajowej Sieci Obszarów Wiejskich jest „wsparcie wdrażania i oceny polityki w zakresie rozwoju obszarów wiejskich oraz identyfikacja, analiza, rozpowszechnianie oraz wymiana informacji i wiedzy w tym zakresie wśród wszystkich zainteresowanych partnerów na poziomie lokalnym, regionalnym oraz wspólnotowym”. Przyjęty cel zgodny jest z art. 4 rozporządzenia Rady (WE) nr 1698/2005 z dnia 20 września 2005 r. w sprawie wsparcia rozwoju obszarów wiejskich przez Europejski Fundusz Rolny na rzecz Rozwoju Obszarów Wiejskich (EFRROW) (Dz. Urz. UE L 277 z 21.10.2005) oraz z Krajowym Planem Strategicznym Rozwoju Obszarów Wiejskich na lata 2007-2013.

Podstawą realizacji ww. celu są działania ujęte w dwuletnich Planach działania KSOW, przygotowywanych przez Sekretariat Centralny KSOW we współpracy z 16 sekretariatami regionalnymi i partnerami Sieci.

Pierwszy Plan działania KSOW na lata 2008-2009 został opracowany zgodnie z przepisami rozporządzenia Prezesa Rady Ministrów z dnia 18 marca 2009 r. w sprawie krajowej sieci obszarów wiejskich (Dz. U. Nr 53, poz. 436). Przedmiotowe rozporządzenie określa m.in. zakres i sposób przygotowania Planu działania, o którym mowa w art. 68 ust. 2 lit. b rozporządzenia Rady (WE) nr 1698/2005.

Zgodnie z przepisami § 7 rozporządzenia Prezesa Rady Ministrów z dnia 18 marca 2009 r. w sprawie krajowej sieci obszarów wiejskich, Plan działania zawiera w szczególności:

- 1) wskazanie obejmującego dwa lata okresu, przez jaki będzie realizowany;
- 2) określenie celów i opis działań przewidzianych w art. 68 ust. 2 lit. b rozporządzenia Rady (WE) nr 1698/2005 z dnia 20 września 2005 r. w sprawie wsparcia Rozwoju Obszarów Wiejskich przez Europejski Fundusz Rolny na rzecz Rozwoju Obszarów Wiejskich (EFRROW) i Programie Rozwoju Obszarów Wiejskich na lata 2007-2013:
 - a) identyfikacja i analiza możliwych do przeniesienia dobrych praktyk w zakresie rozwoju obszarów wiejskich oraz przekazanie informacji na ich temat;
 - b) przeniesienie dobrych praktyk, projektów innowacyjnych oraz organizacja i wymiana doświadczeń i „know-how”;
 - c) przygotowanie programów szkoleniowych dla LGD w procesie tworzenia, w tym wymiana doświadczeń między lokalnymi grupami działania;
 - d) zarządzanie siecią;
 - e) pomoc techniczna dla współpracy międzyterytorialnej i transnarodowej;
 - f) wspieranie współpracy międzyinstytucjonalnej, w tym międzynarodowej;
 - g) wymiana wiedzy oraz ocena polityki w zakresie rozwoju obszarów wiejskich.
- 3) harmonogram realizacji działań objętych planem działania w ujęciu kwartalnym;

- 4) plan finansowy z podziałem na poszczególne działania objęte planem działania, w tym wskazanie szacunkowych kwot i łącznej wartości realizacji wszystkich zadań zaplanowanych w ramach poszczególnych działań oraz źródła ich finansowania.

Prace nad przygotowaniem Planu działania KSOW miały charakter dwupoziomowy, co jest odzwierciedleniem struktury funkcjonowania KSOW w Polsce. W pierwszym etapie każdy sekretariat regionalny KSOW przygotował projekt Planu działania w zakresie województwa, określając zadania, jakie będą realizowane w ramach poszczególnych działań objętych Planem. Projekty Planów w poszczególnych województwach konsultowano z podmiotami działającymi na rzecz rozwoju obszarów wiejskich, poprzez umieszczanie ich na stronach internetowych Urzędów Marszałkowskich. Następnie sekretariat regionalny w drodze uchwały Zarządu Województwa zatwierdzał projekt Planu i przekazywał go Sekretariatowi Centralnemu KSOW.

Sekretariat Centralny KSOW przygotował własny Plan działania, którego procedura opracowania jest taka sama.

Sekretariat Centralny KSOW na podstawie przekazanych przez sekretariaty regionalne projektów, przygotował jeden projekt Planu działania, w którym uwzględnił również zadania Sekretariatu Centralnego. Przed przekazaniem członkom Grupy Roboczej do spraw Krajowej Sieci Obszarów Wiejskich, powołanej w drodze zarządzenia Nr 47 Ministra Rolnictwa i Rozwoju Wsi z dnia 20 marca 2009 r., Plan działania został opublikowany na stronie internetowej celem konsultacji społecznych.

Plan działania KSOW na lata 2008-2009 został pozytywnie zaopiniowany na I posiedzeniu Grupy Roboczej ds. Krajowej Sieci Obszarów Wiejskich w dniu 30 czerwca 2009 r. (uchwała nr 2 z dnia 30 czerwca 2009 r.), a następnie przedłożony do zatwierdzenia Podsekretarzowi Stanu w MRiRW działającemu z upoważnienia ministra właściwego do spraw rozwoju wsi.]

Agencja Restrukturyzacji i Modernizacji Rolnictwa, zgodnie z art. 6 ust. 2 ustawy z dnia 7 marca 2007 r. o wspieraniu rozwoju obszarów wiejskich z udziałem środków Europejskiego Funduszu Rolnego na rzecz Rozwoju Obszarów Wiejskich (Dz. U. Nr 237, poz. 1655 z późn. zm.) wykonuje zadania związane z wdrażaniem pomocy technicznej, w tym przyznawaniem tej pomocy. Rola ARiMR w tym zakresie sprowadza się do rozpatrywania wniosków o przyznanie pomocy technicznej oraz przyznawaniu pomocy, czyli zawieraniu umów z beneficjentami Schematu III. Ponadto, ARiMR realizuje zadania i kompetencje agencji płatniczej. W związku z powyższym, w zakresie pomocy technicznej, ARiMR w systemie odpowiedzialna jest za ocenę wniosków o płatność oraz wypłatę środków.

Wszystkie działania w ramach Planu działania KSOW na lata 2008-2009 były finansowane z III Schematu pomocy technicznej Programu Rozwoju Obszarów Wiejskich na lata 2007-2013 i środki na ich realizację były wydatkowane zgodnie z przepisami ustawy z dnia 29 stycznia 2004 r. Prawo Zamówień Publicznych tekst jednolity (Dz. U. z 2007 r. Nr 223, poz. 1655 ze zm.).

Zgodnie z przepisami § 10 rozporządzenia Prezesa Rady Ministrów z dnia 18 marca 2009 r. w sprawie krajowej sieci obszarów wiejskich (Dz. U. Nr 53, poz. 436) sprawozdania z realizacji Planu działania są roczne. Sekretariaty regionalne opracowują je po każdym roku realizacji Planu działania i przesyłają w terminie do dnia 31 stycznia do Sekretariatu Centralnego. Na 16 projektów sprawozdań 6 wpłynęło po terminie. Niniejsze sprawozdanie jest pierwszym sprawozdaniem z realizacji Planu działania KSOW i obejmuje wyjątkowo lata 2008-2009, ponieważ pewne działania zostały zrealizowane w 2008 r. przed wejściem w życie ww. rozporządzenia.

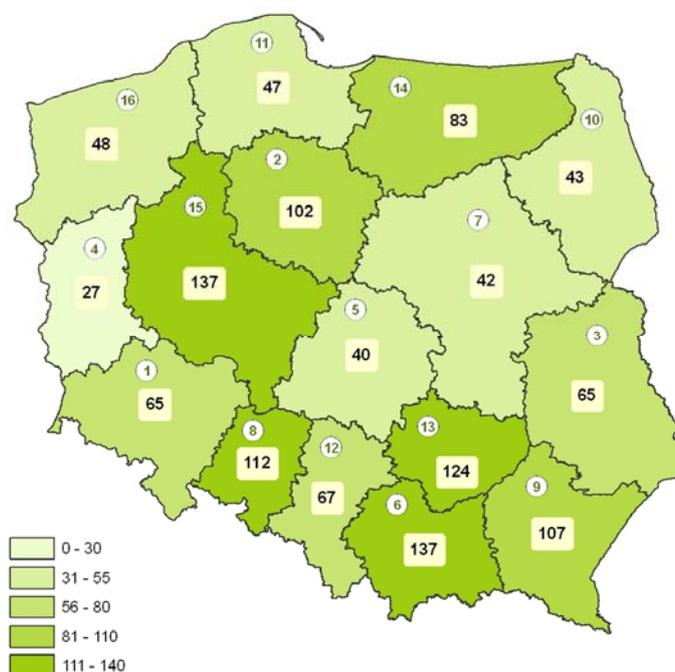
Sprawozdanie składa się z czterech części i zostało przygotowane na podstawie 16 projektów sprawozdań opracowanych przez regionalne sekretariaty KSOW. W sprawozdaniu tym, zostały również uwzględnione zadania Sekretariatu Centralnego KSOW. W pierwszej części znajdują się informacje dotyczące partnerów, którzy współpracują w ramach KSOW. Druga część zawiera dane na temat budżetów sekretariatów na realizację Planu działania KSOW w okresie 2008-2009 z podziałem na działania obligatoryjne. W części trzeciej zaprezentowano wykorzystanie środków przeznaczonych na funkcjonowanie struktury KSOW, realizację Planu działania oraz informacje wskaźnikowe. W ostatniej części opisane zostały wnioski.

1. Partnerzy Krajowej Sieci Obszarów Wiejskich na poziomie regionalnym

Jednym z zadań każdego sekretariatu regionalnego jest identyfikacja podmiotów (partnerów), z którymi współpracuje się w ramach KSOW w województwie. Identyfikacja partnerów odbywała się dotychczas poprzez wypełnienie formularza zgłoszeniowego i przesłanie go do sekretariatu regionalnego lub Sekretariatu Centralnego. Przesłanie poprawnie wypełnionego formularza w wersji papierowej lub elektronicznej było równoznaczne z przystąpieniem do Sieci.

Z informacji zawartych w sprawozdaniach wynika, że najwięcej partnerów ma sekretariat regionalny województwa małopolskiego i województwa wielkopolskiego, tj. po 137 partnerów. Najmniejszą liczbę partnerów odnotowano w województwie lubuskim tj. 27 partnerów.

Łącznie zgłosiło się 1 246 partnerów.



Wykres 1. Liczba partnerów KSOW w województwach¹.

Krajowa Sieć Obszarów Wiejskich w Polsce ma charakter otwarty tzn., że do Sieci może przystąpić każdy, kto jest aktywnie zaangażowany w rozwój obszarów wiejskich oraz wyraża chęć otrzymywania i dostarczania informacji w tym zakresie. W związku z tym zróżnicowanie partnerów Sieci jest bardzo duże. Największą grupę stanowią jednostki

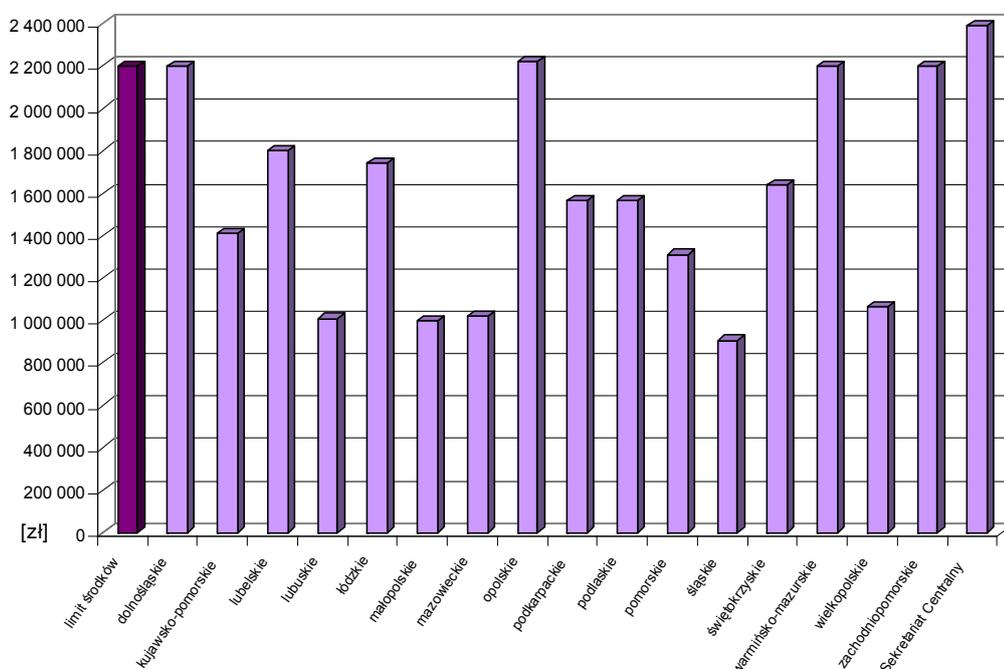
¹ 1. dolnośląskie, 2. kujawsko-pomorskie, 3. lubelskie, 4. lubuskie, 5. łódzkie, 6. małopolskie, 7. mazowieckie, 8. opolskie, 9. podkarpackie, 10. podlaskie, 11. pomorskie, 12. śląskie, 13. świętokrzyskie, 14. warmińsko-mazurskie, 15. wielkopolskie, 16. zachodniopomorskie.

samorządu terytorialnego (np. gminy) oraz organizacje pozarządowe czyli fundacje i stowarzyszenia (np. Lokalne Grupy Działania). Poza tym, partnerami KSOW są np.: instytuty naukowe, instytucje branżowe, spółki handlowe (np. spółki akcyjne), a także szkoły wyższe. Najmniejszą grupę stanowią osoby fizyczne.

Aby umożliwić łatwy dostęp do wykazu partnerów Sieci, na portalu internetowym www.ksow.pl utworzono bazę partnerów KSOW. Liczba partnerów w bazie różni się od liczby podanej w sprawozdaniach regionalnych - wynika to z trwającej aktualizacji danych. W chwili obecnej rejestracja odbywa się za pomocą elektronicznego formularza zgłoszeniowego dostępnego na stronie.

2. Budżet sekretariatów KSOW na realizację Planu działania KSOW

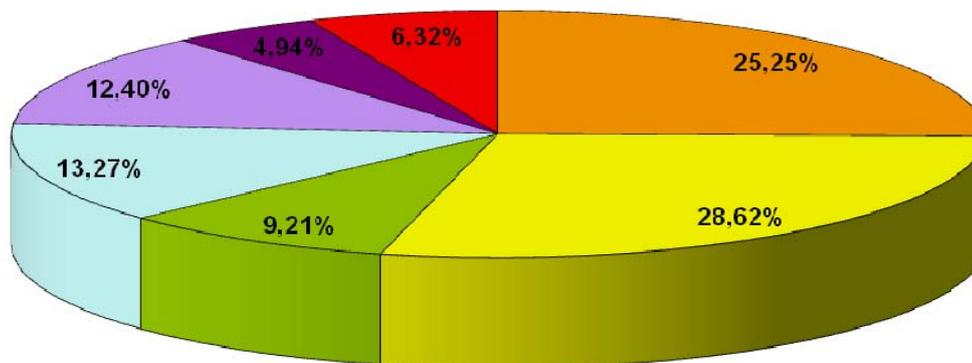
Plan działania KSOW na lata 2008-2009 został pozytywnie zaopiniowany przez Grupę Roboczą do spraw Krajowej Sieci Obszarów Wiejskich na jej pierwszym posiedzeniu, które odbyło się 30 czerwca 2009 r. w Ministerstwie Rolnictwa i Rozwoju Wsi. Całkowity budżet ww. Planu pierwotnie opiewał na kwotę 28 604 992 zł. Na drugim posiedzeniu Grupy Roboczej w dniu 27 listopada 2009 r. podjęto uchwałę o zmianie ww. Planu. Zgodnie z rozporządzeniem Prezesa Rady Ministrów z dnia 18 marca 2009 r. w sprawie krajowej sieci obszarów wiejskich (Dz. U. Nr 53, poz. 436), zmiana mogła dotyczyć tylko indykatywnego budżetu w Planie. Zmiany dotyczyły korekty budżetów poszczególnych działań, jak również budżetów końcowych w następujących sekretariatach regionalnych województwa: dolnośląskiego, kujawsko-pomorskiego, mazowieckiego, opolskiego, pomorskiego i świętokrzyskiego. W wyniku korekty całkowity budżet Planu zmniejszył się o kwotę 1 367 000 zł i wyniósł 27 237 992 zł.



Wykres 2. Budżety sekretariatów KSOW na realizację Planu działania.

Zgodnie z „umownym” podziałem środków przeznaczonych na realizację Planu działania, limit środków na każdy sekretariat wynosił 2 200 000 zł. Największy budżet zaplanował Sekretariat Centralny (około 2 400 000 zł) oraz sekretariat województwa opolskiego (2 220 000 zł). W województwie dolnośląskim, warmińsko-mazurskim, zachodniopomorskim zaplanowano wydatki na poziomie 2 200 000 zł. Najmniejszy budżet założono w sekretariacie województwa śląskiego (około 900 000 zł). Pozostałe budżety były na poziomie od 1 000 000 zł do 1 800 000 zł.

Zgodnie z przepisami rozporządzenia Prezesa Rady Ministrów z dnia 18 marca 2009 r. w sprawie krajowej sieci obszarów wiejskich (Dz. U. Nr 53, poz. 436), w ramach Planu działania realizowanych jest 7 działań obligatoryjnych.



- 1. Identyfikacja i analiza możliwych do przeniesienia dobrych praktyk w zakresie rozwoju obszarów wiejskich oraz przekazanie informacji na ich temat
- 2. Przeniesienie dobrych praktyk, projektów innowacyjnych oraz organizacja wymiany doświadczeń i know-how
- 3. Przygotowanie programów szkoleniowych dla LGD w procesie tworzenia, w tym wymiana doświadczeń między lokalnymi grupami działania
- 4. Zarządzanie Siecią
- 5. Pomoc techniczna dla współpracy międzyterytorialnej i transnarodowej
- 6. Wspieranie współpracy międzyinstytucjonalnej, w tym międzynarodowej
- 7. Wymiana wiedzy oraz ocena polityki w zakresie rozwoju obszarów wiejskich

Wykres 3. Budżety działań obligatoryjnych w ramach Planu działania.

Największe środki zostały zaplanowane na realizację dwóch pierwszych działań. Budżet działania nr 1 wynosił 6 876 406 zł, a dla działania nr 2 - 7 795 346 zł. Stanowi to odpowiednio ponad 25% i ponad 28% całego budżetu Planu działania. Łącznie na te działania przypadło ponad 50% całego budżetu.

Na działanie nr 3 przypadało 2 507 500 zł, co stanowi ponad 9% budżetu, na działanie nr 4 - 3 615 055 zł (13%), natomiast budżet działania nr 5 wynosił 3 376 336 zł (ponad 14%). W sumie na dwa ostatnie działania przypadło ponad 25% całkowitego budżetu.

Najmniej środków zaplanowano na realizację działania nr 6 i 7. Budżet działania nr 6 wynosił 1 346 550 zł (około 5%), a dla działania nr 7 - 1 720 709 zł (ponad 6%). Łączny budżet tych działań stanowi 11% całego budżetu.

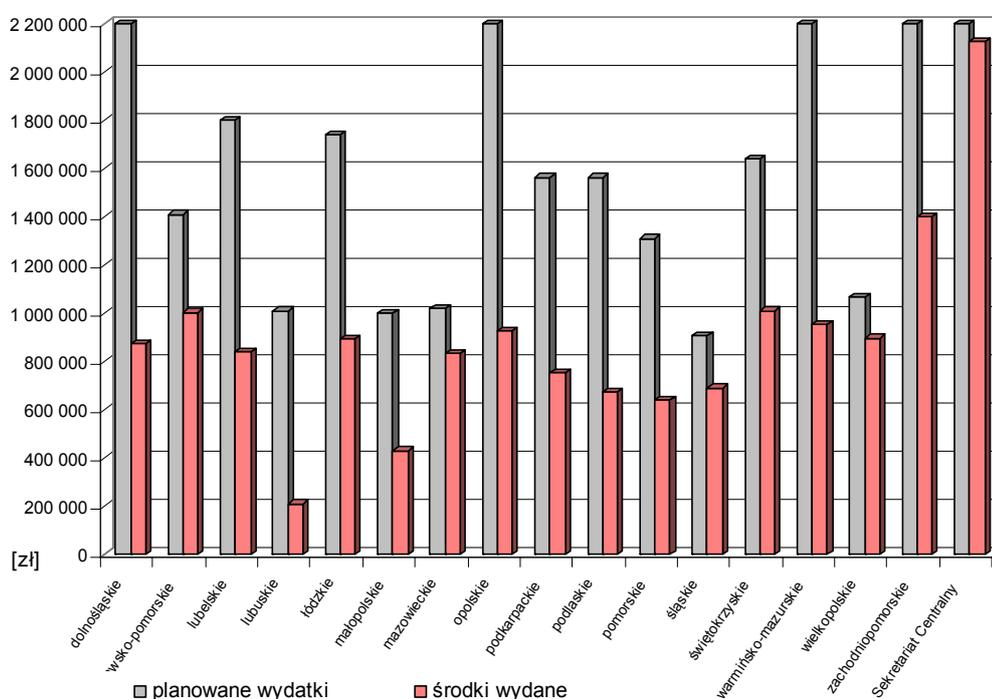
Szczegółowe informacje znajdują się w Tabeli nr 1.

3. Wykorzystanie środków

3.1. Wykorzystanie środków na realizację Planu działania

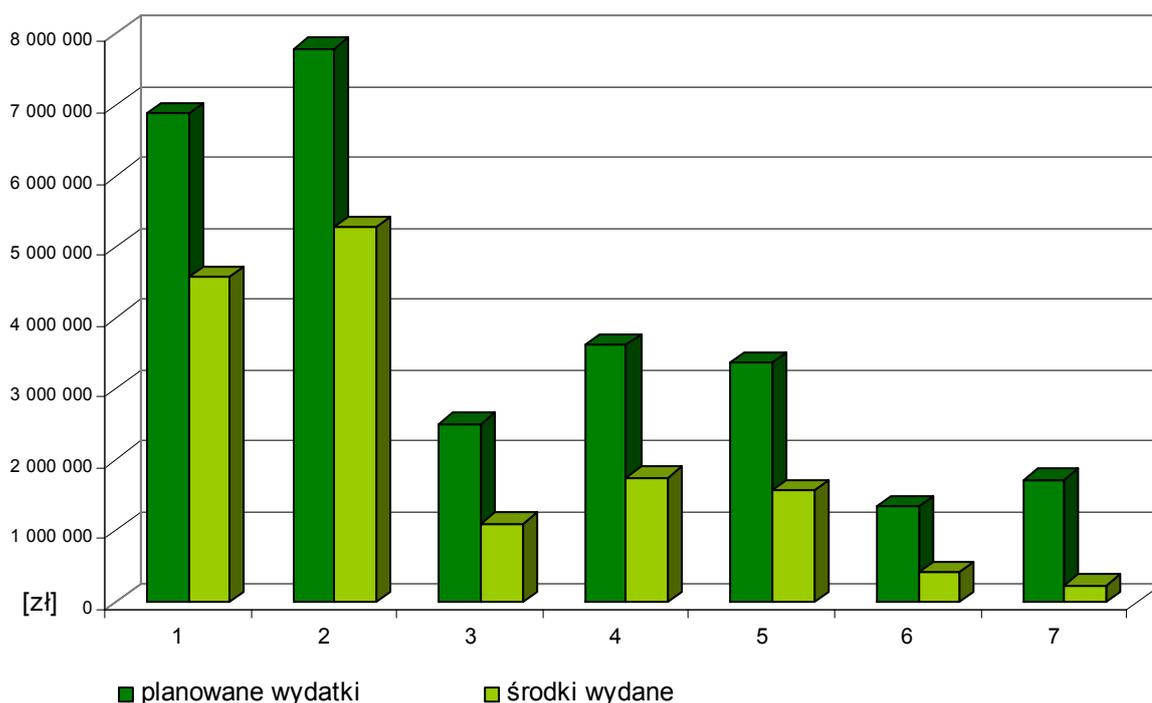
W wyniku realizacji Planu działania KSOW na lata 2008-2009 najwięcej środków wykorzystano w Sekretariacie Centralnym - prawie 89% zaplanowanego budżetu oraz w sekretariatach regionalnych województwa wielkopolskiego - prawie 85% i mazowieckiego ponad 81%. Najmniej środków, około 21%, wykorzystano w województwie lubuskim. Wykorzystanie środków w pozostałych sekretariatach kształtuje się na poziomie od około 40% do 76%.

Stan wykorzystania środków całego Planu działania jest na poziomie około 55%.



Wykres 4. Wykorzystanie środków na realizację Planu działania w podziale na sekretariaty.

Najwięcej środków wydano na realizację działania nr 1 - 4 700 170,69 zł (68,35% zaplanowanego budżetu na to działanie) i działania nr 2 - 5 312 186,77 zł (68,14%). W działaniu nr 3 wydano 1 130 856,90 zł, co stanowi 45,10%. Na realizację działania nr 4 wydano 1 767 059,69 zł (48,88%), a w działaniu nr 5 wydano 1 576 832,59 zł (46,70%).



Wykres 5. Stan wykorzystania środków na poszczególne działania obligatoryjne.

Najmniej środków wydano na realizację działania nr 6 i 7. W ramach działania nr 6 wydano 411 798,37 zł, co stanowi 30,58% wykorzystania budżetu działania. Na działanie nr 7 wydano 237 100,99 zł co stanowi 13,78% wykorzystania budżetu tego działania.

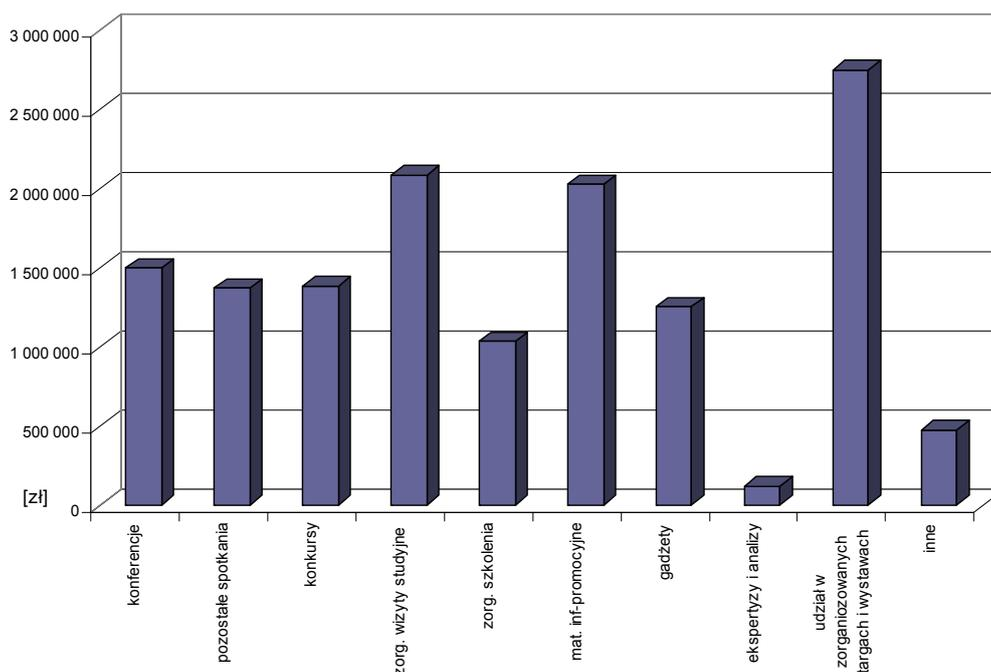
Środki niewykorzystane na realizację Planu działania będą wykorzystane w kolejnych latach.

Szczegółowe informacje znajdują się w Tabeli nr 2.

3.1.1. Informacje wskaźnikowe

W ramach Planu działania zorganizowano 106 konferencji (zarówno o zasięgu międzynarodowym, krajowym, jak i regionalnym) na łączną kwotę 1 498 993,72 zł. Były to np. konferencja międzynarodowa podsumowująca 5 lat członkostwa Polski w Unii Europejskiej (otwierająca działalność KSOW w Polsce), wojewódzkie konferencje otwierające działalność KSOW, a także konferencje podsumowujące przeprowadzone ogólnopolskie konkursy np. „Przyjazna Wieś”. Uczestniczyło w nich ponad 16 000 osób.

Ponadto, odbyło się też 112 różnego rodzaju seminariów, warsztatów, zarówno o zasięgu międzynarodowym, krajowym, jak i regionalnym, na łączną kwotę 1 374 316,62 zł - np. międzynarodowe seminarium „Projekty współpracy – wymiar międzyregionalny i międzynarodowy”. W spotkaniach udział wzięło prawie 6 000 osób.



Wykres 6. Stan wykorzystania środków w ramach poszczególnych wskaźników.

Zorganizowano również 65 konkursów na łączną kwotę 1 385 149,31 zł. W podanej liczbie konkursów uwzględnione zostały konkursy dwuetapowe (16 etapów regionalnych i 1 etap centralny) takie jak np.: „Przyjazna Wieś”, konkurs na najlepsze gospodarstwo ekologiczne. Konkursami wojewódzkimi były np. konkurs „Nasze kulinarne dziedzictwo – Smaki regionów”, konkurs „Piękna Wieś dolnośląska”. We wszystkich konkursach wzięło udział około 2 500 uczestników.

Poza tym zorganizowano 60 wizyt studyjnych (krajowych i zagranicznych) na łączną kwotę 2 086 396,93 zł, w których uczestniczyło ponad 1 700 osób. Były to np. wizyty studyjne do krajów członkowskich Unii Europejskiej Hiszpanii i Niemiec, podczas których uczestnicy mogli zapoznać się z dobrymi praktykami związanymi z wdrażaniem Programów Rozwoju Obszarów Wiejskich. Przeprowadzono również 92 szkolenia na łączną kwotę 1 033 577,49 zł, w których wzięło udział ponad 5 000 osób. Szkolenia były adresowane przede wszystkim do Lokalnych Grup Działania. Tematyka szkoleń była dotyczyła np. systemów jakości żywności oraz roli produktu regionalnego i tradycyjnego, wypełniania wniosku o przyznanie pomocy i wniosku o płatność dla beneficjentów małych projektów oraz rachunkowości, zamówień publicznych, tworzenia projektów współpracy, promocji marki i marketingu regionalnego.

W ramach Planu działania wydano materiały informacyjno-promocyjne (w tym gadżety) za łączną kwotę 3 283 151,27 zł – np. broszury, ulotki i biuletyny promujące Krajową Sieć Obszarów Wiejskich oraz dobre praktyki na obszarach wiejskich, a także publikacje podsumowujące wyniki przeprowadzonych konkursów. Niniejsze materiały informacyjno-promocyjne były rozdawane podczas organizowanych konferencji, spotkań, a także imprez targowo-wystawienniczych, gdzie istniała możliwość bezpośredniego dotarcia z informacją o PROW 2007-2013 do potencjalnego beneficjenta.

Zlecono również przeprowadzenie 22 ekspertyzy i analizy – np. „Uwarunkowania i bariery rozwoju energetyki odnawialnej w woj. opolskim ze szczególnym uwzględnieniem energetycznego wykorzystania biomasy” (ekspertyza) i „Analiza gospodarstw ekologicznych woj. opolskiego”- których koszt wyniósł 119 078,39 zł. Wykonane ekspertyzy posłużyły w głównej mierze bieżącemu monitorowaniu wdrażania Programu Rozwoju Obszarów Wiejskich na lata 2007-2013, jak również pozwoliły na głębszą analizę wybranych zagadnień związanych z szerokorozumianym rozwojem obszarów wiejskich.

W ramach Planu działania zrealizowano również działania mające na celu udział w imprezach targowo-wystawienniczych w kraju i za granicą, takich jak np. XIV Wystawa Zwierząt Hodowlanych, Polagra Food 2009, Międzynarodowe Targi Rolno-Spożywcze „Grüne Woche” 2009, Międzynarodowe Targi Turystyki Wiejskiej i Agroturystyki AGROTRAVEL 2009, Wystawa regionalna róż – Święto Róż. Na te działania wydano 2 753 745 zł.

Szczegółowe informacje znajdują się w Tabeli nr 3.

3.2. Wykorzystanie środków na funkcjonowanie struktury KSOW

Funkcjonowanie struktury Krajowej Sieci Obszarów Wiejskich obejmuje wszystkie elementy jakie są potrzebne do zapewnienia sprawnego działania sekretariatów Sieci. Zgodnie z „umownym” podziałem środków przeznaczonych na funkcjonowanie struktury 17 sekretariatów KSOW, w okresie 2008-2009 limit środków dla każdego sekretariatu regionalnego wynosił 545 000 zł. Ze względu na odmienną specyfikę działań Sekretariatu Centralnego np.: współpraca w ramach Europejskiej Sieci na rzecz Rozwoju Obszarów Wiejskich, obsługa administracyjna i techniczna Grupy Roboczej do spraw Krajowej Sieci Obszarów Wiejskich, a także koszt utworzenia, uruchomienia i administrowania portalem internetowym KSOW - budżet przeznaczony na ich realizację był znacznie wyższy i wynosił 1 215 000 zł. Ponadto liczba osób zatrudnionych w Sekretariacie Centralnym jest większa niż w sekretariatach regionalnych.

Jednym z zadań, które zostało postawione przed Sekretariatem Centralnym Krajowej Sieci Obszarów Wiejskich było utworzenie i prowadzenie portalu internetowego, który dostępny jest już pod adresem www.ksow.pl. Zgodnie z § 5 ust. 2 rozporządzenia Prezesa Rady Ministrów z dnia 18 marca 2009 r. w sprawie krajowej sieci obszarów wiejskich, utworzenie strony internetowej należy do zadań Sekretariatu Centralnego KSOW we współpracy z sekretariatami regionalnymi. W związku z tym zostało utworzonych 16 podstron regionalnych, które są administrowane przez sekretariaty regionalne.

Portal internetowy Krajowej Sieci Obszarów Wiejskich stanowi podstawowe narzędzie do komunikacji i budowania sieci kontaktów pomiędzy partnerami sieci oraz wszystkimi podmiotami zaangażowanymi w pracę na rzecz rozwoju obszarów wiejskich.

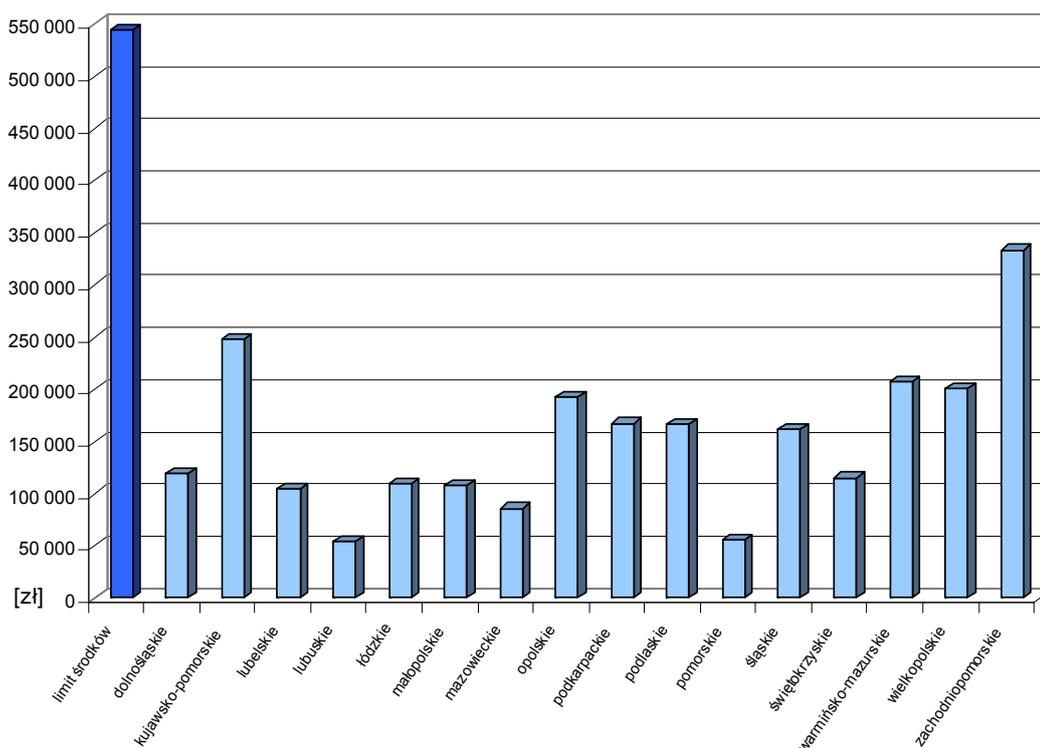
Istotnym kryterium przy tworzeniu portalu było stworzenie przejrzystej i funkcjonalnej platformy informacyjnej wraz z możliwością szybkiego i łatwego wyszukiwania informacji związanych z rozwojem obszarów wiejskich na poziomie krajowym oraz Unii Europejskiej.

Jest to przede wszystkim narzędzie służące między innymi do rozpowszechniania wiedzy na temat strategii rozwoju obszarów wiejskich, podniesienia efektywności działań wdrażanych w ramach PROW na lata 2007-2013, identyfikacji, analizy, rozpowszechniania oraz wymiany informacji i wiedzy w zakresie rozwoju obszarów wiejskich.

Portal KSOW posiada bazę partnerów Sieci, bazę aktów prawnych, bazę Lokalnych Grup Działania, jak również bazę dobrych praktyk.

Portal KSOW to także miejsce, poprzez które można odwiedzić wszystkie Europejskie Sieci Obszarów Wiejskich. Zamieszczone linki do poszczególnych narodowych sieci mają na celu szybkie wyszukanie portali innych państw członkowskich i tym samym dać możliwość zapoznania się użytkownikom portalu KSOW z podejściem do rozwoju obszarów wiejskich w innych krajach Unii Europejskiej. Portal internetowy Krajowej Sieci Obszarów Wiejskich administrowany jest na bieżąco, dzięki czemu informacje, które znajdują się na stronie głównej są zawsze aktualne i odzwierciedlają bogaty kalendarz wydarzeń, w które zaangażowany jest zarówno Sekretariat Centralny KSOW jak również sekretariaty regionalne KSOW wraz z partnerami.

W celu zapewnienia sprawnego funkcjonowania portalu KSOW, w ramach Sekretariatu Centralnego KSOW został utworzony oddzielny etat.



Wykres 7. Środki wydane na funkcjonowanie struktury KSOW.

Do kosztów kwalifikowalnych w ramach funkcjonowania struktury KSOW należą w szczególności: wynagrodzenia pracowników sekretariatów, koszty wyposażenia

(np. zestawy komputerowe, artykuły biurowe), koszty delegacji krajowych i zagranicznych, koszty szkoleń.

Najwięcej środków wykorzystano w sekretariacie regionalnym województwa zachodniopomorskiego – ponad 330 000 zł, co stanowi ponad 61% budżetu przeznaczanego na funkcjonowanie struktury oraz sekretariat województwa kujawsko-pomorskiego, ponad 248 000 zł (45% budżetu).

Najmniej środków wykorzystano w sekretariatach regionalnych województwa lubuskiego i pomorskiego po około 10%.

W pozostałych sekretariatach regionalnych wykorzystanie środków kształtuje się na poziomie od około 19% do 38%. W Sekretariacie Centralnym wykorzystano 42% środków.

Szczegółowe informacje znajdują się w Tabeli nr 4.

3.2.1. Zatrudnienie w sekretariatach

Z informacji uzyskanych od sekretariatów regionalnych wynika, iż poszczególne sekretariaty w różnym czasie rozpoczęły swoje funkcjonowanie. Najwcześniej zaczął działać sekretariat regionalny w województwie pomorskim, tj. 18 grudnia 2007 r. Najpóźniej swoją działalność rozpoczął sekretariat województwa kujawsko-pomorskiego, tj. w dniu 1 marca 2009 r. Pozostałe sekretariaty rozpoczęły swoje funkcjonowanie w kolejnych kwartałach 2008 r.

W przypadku Sekretariatu Centralnego KSOW, od dnia 5 września 2007 r. zadania Ministra Rolnictwa i Rozwoju Wsi związane z utworzeniem i funkcjonowaniem Krajowej Sieci Obszarów Wiejskich wykonuje Departament Rozwoju Obszarów Wiejskich.

Średnia liczba osób zatrudnionych na umowę o pracę w sekretariacie regionalnym wynosi 2 osoby. Tylko 1 osoba pracuje w sekretariacie województwa lubuskiego. W pozostałych sekretariatach pracują po 2 lub 3 osoby.

W okresie sprawozdawczym, w Sekretariacie Centralnym liczba osób zatrudnionych na umowę o pracę wynosiła 5 osób. Na umowę zlecenia zatrudnione były 2 osoby.

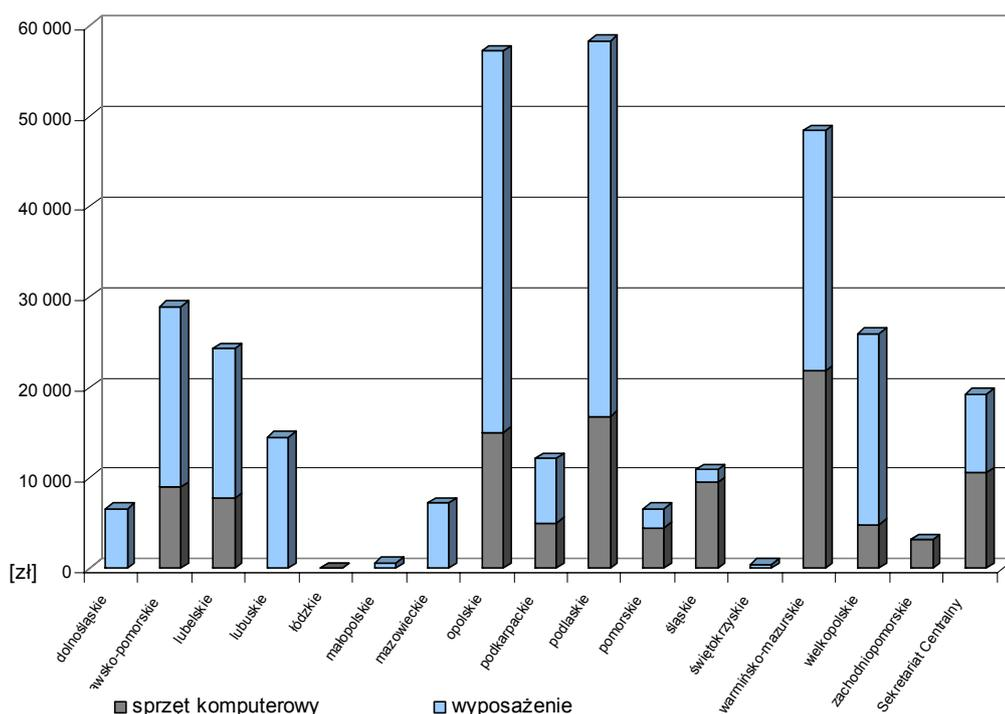
Łączny koszt zatrudnienia pracowników sekretariatów regionalnych oraz pracowników Sekretariatu Centralnego (na umowę zlecenie) wynosi ponad 1 831 549,29 zł.

Wynagrodzenia pracowników zatrudnionych na umowę o pracę w Sekretariacie Centralnym są finansowane ze środków I Schematu pomocy technicznej Programu Rozwoju Obszarów Wiejskich na lata 2007-2013. Tylko osoby zatrudnione na umowę zlecenia są finansowane ze środków przeznaczonych na funkcjonowanie struktury KSOW, czyli w ramach Schematu III.

Szczegółowe informacje znajdują się w Tabeli nr 5.

3.2.2. Sprzęt komputerowy i wyposażenie

W ramach środków przeznaczonych na funkcjonowanie struktury KSOW możliwe było finansowanie zakupu sprzętu komputerowego, jak również niezbędnego wyposażenia na potrzeby sekretariatów. Łączna kwota przeznaczona przez 17 sekretariatów na ww. sprzęt wyniosła 324 768,61 zł, z czego ponad 33% stanowiły koszty związane z zakupem komputerów (w tym również laptopów), a ponad 66% stanowiły koszty związane z zakupem pozostałego wyposażenia – głównie różnego rodzaju sprzętu biurowego, mebli, jak również m.in. telefonów, kilku aparatów fotograficznych i kamer, telewizorów, rzutników, itp.

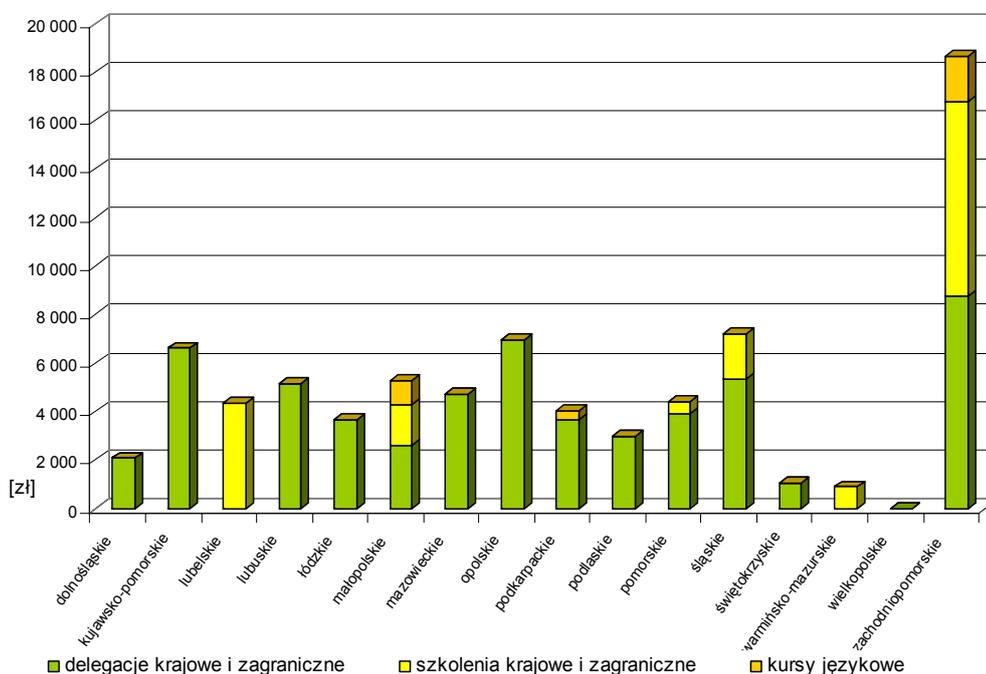


Wykres 8. Środki wydane na sprzęt komputerowy i wyposażenie sekretariatów

Zapotrzebowanie na doposażenie biur było dość zróżnicowane – najwięcej środków wykorzystano w województwie podlaskim (58 336 zł) i opolskim (57 111 zł) w proporcjach po około 30% na sprzęt komputerowy i około 70% na pozostałe wyposażenie. W województwie warmińsko-mazurskim wydano blisko 50 tysięcy – w proporcjach 45% i 55%, a w województwach: kujawsko-pomorskim, lubelskim i wielkopolskim wydatkowano średnio po 26 500 zł, z czego po około 30% stanowiły koszty zakupu komputerów. Pięć województw nie kupowało komputerów – w tym województwo łódzkie, które nie dokonywało żadnych zakupów sprzętowych. Najmniejsze koszty poniesiono w województwie małopolskim (660 zł na wyposażenie) i województwie świętokrzyskim (507 zł na wyposażenie).

3.2.3. Delegacje i szkolenia

Koszty związane z delegacjami krajowymi i zagranicznymi, jak również te dotyczące szkoleń pokrywano ze środków przeznaczonych na finansowanie funkcjonowania struktury KSOW. Wszystkie sekretariaty (w tym również Sekretariat Centralny) wydały łącznie kwotę 198 910 zł. Prawie 90% tej kwoty stanowiły delegacje – zarówno krajowe, jak i zagraniczne, ponad 8,5% - szkolenia, a jedynie niespełna 2% - kursy językowe (3 kursy w województwach: małopolskim, podkarpackim i zachodniopomorskim). Wydatki Sekretariatu Centralnego (123 794 zł) stanowiły ponad 61% łącznie wydanej kwoty. Wśród sekretariatów regionalnych najwięcej środków wydano w województwie zachodniopomorskim – ponad 18 600 zł, co stanowi ponad 9% łącznie wydanej kwoty, najmniej - w warmińsko-mazurskim - 885 zł (niespełna 0,5%).

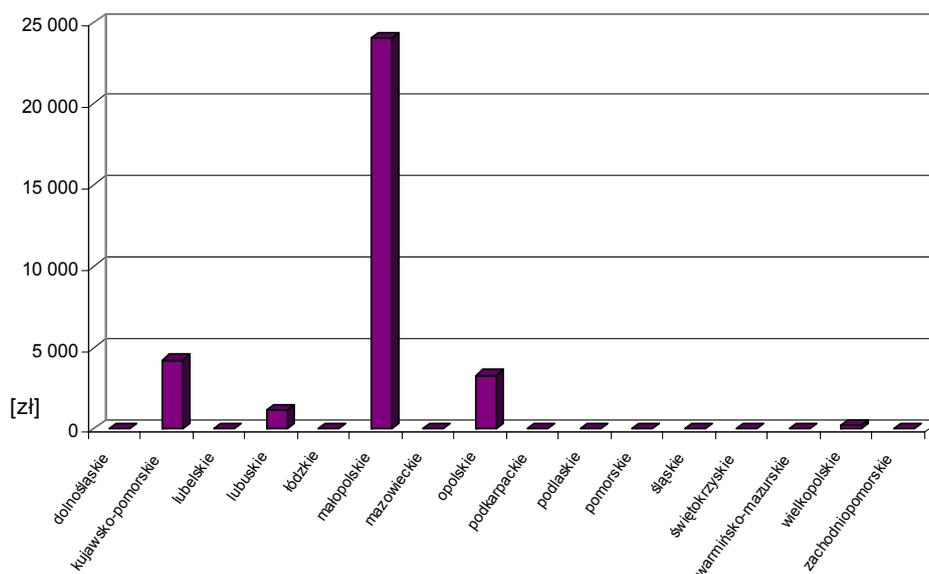


Wykres 9. Środki wydane na delegacje i szkolenia

Województwo wielkopolskie jako jedyne nie wydatkowało żadnych środków na ww. cele. W żadnym z sekretariatów nie korzystano z możliwości finansowania studiów podyplomowych.

3.2.4. Pozostałe koszty

W ramach środków przeznaczonych na funkcjonowanie struktury KSOW pokrywano m.in. wydatki ponoszone przez sekretariaty regionalne związane z wynajmem pomieszczeń, czy opłatami za media. Łącznie wykorzystano 377 371 zł, z czego ponad 91% stanowiły wydatki Sekretariatu Centralnego: głównie koszty związane z budową, utrzymaniem portalu internetowego Krajowej Sieci Obszarów Wiejskich, koszt tłumaczenia dokumentów na język polski oraz opracowanie graficzne i druk ekspertyz. Prawie 73% pozostałej kwoty stanowiły wydatki sekretariatu regionalnego w województwie małopolskim, prawie 13% - województwa kujawsko-pomorskiego i ponad 10% - opolskiego. Pozostałą część stanowiły wydatki województw: lubuskiego (3,6%) i wielkopolskiego (0,6%).



Wykres 10. Pozostałe koszty według województw

Środki niewykorzystane na funkcjonowanie struktury KSOW będą wykorzystane w kolejnych latach.

4. Wnioski

Lata 2008-2009 to pierwszy okres tworzenia i funkcjonowania Krajowej Sieci Obszarów Wiejskich. KSOW w Polsce została utworzona na mocy art. 37a ust. 1 ustawy z dnia 7 marca 2007 r. o wspieraniu rozwoju obszarów wiejskich z udziałem środków Europejskiego Funduszu Rolnego na rzecz Rozwoju Obszarów Wiejskich (Dz. U. Nr 64 poz. 427, z późn. zm.). Rozporządzenie Prezesa Rady Ministrów z dnia 18 marca 2009 r. w sprawie krajowej sieci obszarów wiejskich stanowi wykonanie upoważnienia zawartego w art. 37a ust. 7 ww. ustawy. W rozporządzeniu został określony szczegółowy zakres zadań sekretariatów KSOW oraz sposób ich wykonania, a także zakres i sposób przygotowania Planu działania.

Podstawą realizacji celu KSOW są działania zaplanowane w ramach Planów działania KSOW, sporządzanych dla Sekretariatu Centralnego oraz sekretariatów regionalnych. Z uwagi na konieczność zachowania ciągłości zadań realizowanych przez KSOW, z uwzględnieniem zmieniających się potrzeb, Plany działania przygotowywane są na okresy dwuletnie, rozpoczynając od Planu działania na lata 2008-2009. Realizacja ostatniego Planu działania zakończy się w dniu 30 czerwca 2015 r.

Prace nad kształtem pierwszego Planu działania rozpoczęły się w 2008 r., przed wejściem w życie ww. rozporządzenia.

Sekretariaty regionalne województwa lubelskiego, opolskiego, pomorskiego i świętokrzyskiego rozpoczęły realizację działań najwcześniej ze wszystkich, tj. dnia 1 stycznia 2008 r. W przypadku woj. dolnośląskiego i mazowieckiego realizacja działań rozpoczęła się w maju 2008 r., w woj. łódzkim i wielkopolskim - w październiku 2008 r., natomiast pozostałe sekretariaty realizowały zadania po 1 stycznia 2009 r.

W przypadku Sekretariatu Centralnego realizację działań rozpoczęto w marcu 2008 r.

Biorąc pod uwagę powyższe, a także problemy przy realizacji Planu, wynikające m.in. z faktu, iż wszystkie działania finansowane są z III Schematu Pomocy Technicznej Programu Rozwoju Obszarów Wiejskich na lata 2007-2013 i środki na ich realizację są wydatkowane zgodnie z przepisami ustawy z dnia 29 stycznia 2004 r. Prawo Zamówień Publicznych tekst jednolity (Dz. U. z 2007 r. Nr 223, poz. 1655 ze zm.) stopień realizacji Planu jest zadowalający.

Stan wykorzystania środków w Planie działania KSOW na lata 2008-2009 w poszczególnych województwach potwierdził słuszność równego podziału środków na sekretariaty regionalne. Poziom wydatkowania w dostępnych alokacjach (maksymalnie 2 200 000 zł) osiągnął poziom od ok. 10% do ok. 60%. Istniejące różnice nie wynikają z wielkości województw, a z terminów uruchomienia działań w ramach Planu działania KSOW i liczby osób zatrudnionych w poszczególnych sekretariatach regionalnych.

Funkcjonowanie Krajowej Sieci Obszarów Wiejskich i doświadczenia z realizowanych w latach 2008-2009 przedsięwzięć pokazują, że jest to bardzo cenny i potrzebny instrument w integracji środowisk wiejskich oraz promocji rolnictwa i obszarów wiejskich.

Zadania realizowane przez Sekretariat Centralny i sekretariaty regionalne, przy współdziałaniu partnerów - organizacja i dofinansowywanie różnego rodzaju konferencji, szkoleń, seminariów, czy konkursów – miały nie tylko funkcję promocyjną, ale przyczyniały się również do bardziej efektywnego i dynamicznego rozwoju obszarów wiejskich.

Wymiana informacji i rozpowszechnianie dobrych praktyk w zakresie realizowanych programów dotyczących rolnictwa miały wpływ na wdrażanie i pozytywną ocenę realizacji instrumentów.

Krajowa Sieć Obszarów Wiejskich w Polsce jest częścią Europejskiej Sieci na rzecz Rozwoju Obszarów Wiejskich, w ramach której odbywa się współpraca pomiędzy Krajowymi Sieciami Obszarów Wiejskich utworzonymi w poszczególnych państwach członkowskich.

W ramach Sieci prowadzona jest współpraca bilateralna i wielonarodowa pomiędzy Sieciami państw członkowskich. Jednocześnie utrzymywane są kontakty z władzami i organizacjami o znaczeniu międzynarodowym, zaangażowanymi w rozwój obszarów wiejskich oraz wykazującymi szczególne zainteresowanie działaniami Krajowej Sieci Obszarów Wiejskich, przede wszystkim w celu ułatwienia wymiany doświadczeń oraz dobrych praktyk w ramach konkretnych Sieci tematycznych. Prace Europejskiej Sieci na rzecz Rozwoju Obszarów Wiejskich są koordynowane przez Komitet Koordynujący, w skład którego wchodzi m.in.: przedstawiciele Instytucji Zarządzających Programami Rozwoju Obszarów Wiejskich na lata 2007-2013 i przedstawiciele narodowych Sieci z 27 krajów członkowskich, przedstawiciele podkomitetu ds. Leader. Ponadto w ramach Europejskiej Sieci na rzecz Rozwoju Obszarów Wiejskich funkcjonują cztery tematyczne grupy robocze tj.:

TWG 1 Targeting territorial specificities and needs in rural development programmes,

TWG 2 Agriculture and the wider rural economy,

TWG 3 Public goods and public interventions,

TWG 4 Delivery mechanisms of European Rural Development Policy.

Zadaniem tych grup, jest przeprowadzenie analizy sposobu realizacji polityki rozwoju obszarów wiejskich w różnych krajach członkowskich UE i sformułowanie na tej podstawie wniosków dotyczących przeszłości tej polityki. W swoich pracach grupy identyfikują też dobre praktyki i uczestniczą w upowszechnianiu wiedzy oraz współpracy międzynarodowej,

W pracach pierwszych trzech grup uczestniczą eksperci z Polski.

Zgodnie z Programem Rozwoju Obszarów Wiejskich na lata 2007-2013 funkcjonowanie Krajowej Sieci Obszarów Wiejskich poza oceną bieżącą będzie podlegało ocenom okresowym: średniookresowej i ex-post.

Załączniki

Tabela 1. Budżet sekretariatów KSOW na realizację Planu działania KSOW na lata 2008-2009.

Sekretariaty KSOW	Budżet działania (zł)							SUMA
	1	2	3	4	5	6	7	
woj. dolnośląskie	189 000,00	340 000,00	160 000,00	131 000,00	320 000,00	590 000,00	470 000,00	2 200 000,00
woj. kujawsko-pomorskie	674 500,00	233 500,00	198 000,00	281 000,00	21 000,00	2 000,00	0,00	1 410 000,00
woj. lubelskie	345 000,00	775 000,00	145 000,00	345 000,00	30 000,00	60 000,00	100 000,00	1 800 000,00
woj. lubuskie	305 000,00	85 000,00	137 000,00	202 000,00	210 000,00	20 000,00	50 000,00	1 009 000,00
woj. łódzkie	600 000,00	290 000,00	300 000,00	290 000,00	260 000,00	0,00	0,00	1 740 000,00
woj. małopolskie	65 000,00	300 000,00	90 000,00	410 000,00	40 000,00	30 000,00	65 000,00	1 000 000,00
woj. mazowieckie	100 000,00	355 000,00	55 000,00	35 000,00	315 000,00	160 000,00	0,00	1 020 000,00
woj. opolskie	410 000,00	548 000,00	260 000,00	272 000,00	350 000,00	50 000,00	330 000,00	2 220 000,00
woj. podkarpackie	300 000,00	824 000,00	20 000,00	120 000,00	100 000,00	0,00	200 000,00	1 564 000,00
woj. podlaskie	317 906,00	391 816,00	180 500,00	226 115,00	297 336,00	39 550,00	110 709,00	1 563 932,00
woj. pomorskie	446 000,00	239 970,00	101 000,00	226 030,00	258 000,00	40 000,00	0,00	1 311 000,00
woj. śląskie	145 000,00	265 000,00	185 000,00	174 910,00	85 000,00	10 000,00	40 000,00	904 910,00
woj. świętokrzyskie	1 038 000,00	220 000,00	80 000,00	262 000,00	40 000,00	0,00	0,00	1 640 000,00
woj. warmińsko-mazurskie	535 000,00	205 000,00	150 000,00	210 000,00	650 000,00	200 000,00	250 000,00	2 200 000,00
woj. wielkopolskie	455 000,00	325 000,00	96 000,00	140 000,00	30 000,00	10 000,00	10 000,00	1 066 000,00
woj. zachodniopomorskie	745 000,00	835 000,00	150 000,00	160 000,00	80 000,00	135 000,00	95 000,00	2 200 000,00
Sekretariat Centralny	206 000,00	1 563 150,00	200 000,00	130 000,00	290 000,00	0,00	0,00	2 389 150,00
SUMA	6 876 406,00	7 795 436,00	2 507 500,00	3 615 055,00	3 376 336,00	1 346 550,00	1 720 709,00	27 237 992,00
Wykorzystanie środków	25,25%	28,62%	9,21%	13,27%	12,40%	4,94%	6,32%	

1. Identyfikacja i analiza możliwych do przeniesienia dobrych praktyk w zakresie rozwoju obszarów wiejskich oraz przekazanie informacji na ich temat.
2. Przeniesienie dobrych praktyk, projektów innowacyjnych oraz organizacja wymiany doświadczeń i know-how.
3. Przygotowanie programów szkoleniowych dla lokalnych grup działania w procesie tworzenia, w tym wymiana doświadczeń między lokalnymi grupami działania.
4. Zarządzanie siecią.
5. Pomoc techniczna dla współpracy międzyterytorialnej i transnarodowej.
6. Wspieranie współpracy międzyinstytucjonalnej, w tym międzynarodowej.
7. Wymiana wiedzy oraz ocena polityki w zakresie rozwoju obszarów wiejskich.

Tabela 2. Środki wydane na realizację Planu działania KSOW na lata 2008-2009.

Sekretariaty KSOW	Budżet działania (zł)							SUMA	Stan realizacji	Różnica
	1	2	3	4	5	6	7			
woj. dolnośląskie	124 090,09	222 725,64	66 760,00	47 903,69	106 667,10	264 277,57	40 000,00	872 424,09	39,66%	1 327 575,91
woj. kujawsko-pomorskie	620 123,00	200 765,00	167 317,00	0,00	15 205,00	0,00	0,00	1 003 410,00	71,16%	406 590,00
woj. lubelskie	55 397,60	565 757,96	0,00	198 336,87	0,00	20 000,00	0,00	839 492,43	46,64%	960 507,57
woj. lubuskie	122 843,98	34 084,00	31 017,50	20 965,32	0,00	0,00	0,00	208 910,80	20,70%	800 089,20
woj. łódzkie	488 613,15	87 650,00	85 197,57	176 775,12	54 662,15	0,00	0,00	892 897,99	51,32%	847 102,01
woj. małopolskie	19 782,40	147 443,42	43 795,50	197 119,45	9 232,25	13 640,00	0,00	431 013,02	43,10%	568 986,98
woj. mazowieckie	93 001,69	274 323,95	23 000,00	21 470,40	312 373,48	107 494,00	0,00	831 663,52	81,54%	188 336,48
woj. opolskie	253 374,87	272 875,74	100 465,25	124 953,77	113 905,87	0,00	61 907,00	927 482,50	41,78%	1 292 517,50
woj. podkarpackie	86 041,51	515 557,80	1 116,00	101 254,54	0,00	0,00	48 880,12	752 849,97	48,14%	811 150,03
woj. podlaskie	215 592,36	125 054,35	71 178,85	97 416,45	164 645,63	0,00	0,00	673 887,64	43,09%	890 044,36
woj. pomorskie	371 534,24	54 148,85	41 560,00	123 042,70	29 592,73	2 808,00	0,00	622 686,52	47,50%	688 313,48
woj. śląskie	120 955,26	244 883,71	109 267,45	129 164,70	84 990,00	0,00	0,00	689 261,12	76,17%	215 648,88
woj. świętokrzyskie	697 993,98	121 374,92	30 595,00	159 597,69	0,00	0,00	0,00	1 009 561,59	61,56%	630 438,41
woj. warmińsko-mazurskie	305 500,00	84 435,00	42 952,00	86 196,00	377 122,00	2 249,00	53 348,00	951 802,00	43,26%	1 248 198,00
woj. wielkopolskie	426 261,19	289 832,60	78 206,00	68 224,38	29 699,98	1 329,80	9 872,50	903 426,45	84,75%	162 573,55
woj. zachodniopomorskie	502 502,07	634 098,25	58 169,00	132 661,41	49 710,21	0,00	23 093,37	1 400 234,31	63,65%	799 765,69
Sekretariat Centralny	196 563,30	1 437 175,58	180 259,78	81 977,20	251 974,34	0,00	0,00	2 147 950,20	89,90%	264 147,95
SUMA	4 700 170,69	5 312 186,77	1 130 856,90	1 767 059,69	1 599 780,74	411 798,37	237 100,99	15 158 954,15	55,65%	12 101 986,00

Tabela 4. Środki wydane na funkcjonowanie struktury KSOW w podziale na sekretariaty.

Sekretariaty KSOW	Suma	Stan realizacji
woj. dolnośląskie	119 749,18	21,97%
woj. kujawsko-pomorskie	248 143,40	45,53%
woj. lubelskie	104 522,04	19,18%
woj. lubuskie	54 498,38	10,00%
woj. łódzkie	109 244,79	20,04%
woj. małopolskie	107 623,08	19,75%
woj. mazowieckie	85 941,45	15,77%
woj. opolskie	192 596,09	35,34%
woj. podkarpackie	167 581,52	30,75%
woj. podlaskie	166 171,27	30,49%
woj. pomorskie	55 648,22	10,21%
woj. śląskie	161 902,65	29,71%
woj. świętokrzyskie	115 246,01	21,15%
woj. warmińsko-mazurskie	207 023,09	37,99%
woj. wielkopolskie	200 633,80	36,81%
woj. zachodniopomorskie	333 884,82	61,26%
Sekretariat Centralny	509 877,24	93,56%
SUMA	2 940 287,03	

Tabela 5. Stan zatrudnienia w sekretariatach KSOW.

Sekretariaty KSOW	Data rozpoczęcia funkcjonowania	Liczba pracowników (etat)	
		2008	2009
woj. dolnośląskie	02.06.2008 r.	1	2
woj. kujawsko-pomorskie	01.03.2009 r.	2	3
woj. lubelskie	01.05.2008 r.	2	2
woj. lubuskie	15.10.2008 r.	1	1
woj. łódzkie	08.12.2008 r.	2	2
woj. małopolskie	23.01.2008 r.	1	2
woj. mazowieckie	05.02.2008 r.	2	2
woj. opolskie	01.11.2008 r.	1	2
woj. podkarpackie	23.09.2008 r.	1	3
woj. podlaskie	01.01.2008 r.	1	2
woj. pomorskie	18.12.2007 r.	1	2
woj. śląskie	01.07.2008 r.	2	2
woj. świętokrzyskie	06.12.2008 r.	2	3
woj. warmińsko-mazurskie	08.02.2009 r.	0	3
woj. wielkopolskie	15.10.2008 r.	1	3
woj. zachodniopomorskie	01.03.2008 r.	3	3
Sekretariat Centralny	05.09.2007 r.	2	5
SUMA		25	42

Tabela 5. Podsumowanie wydatków na funkcjonowanie struktury KSOW i realizację Planu działania KSOW.

Sekretariaty KSOW	Wydatki (zł)		RAZEM
	Funkcjonowanie struktury KSOW	Plan działania	
woj. dolnośląskie	119 749,18	872 424,09	992 173,27
woj. kujawsko-pomorskie	248 143,40	1 003 410,00	1 251 553,40
woj. lubelskie	104 522,04	839 492,43	944 014,47
woj. lubuskie	54 498,38	208 910,80	263 409,18
woj. łódzkie	109 244,79	892 897,99	1 002 142,78
woj. małopolskie	107 623,08	431 013,02	538 636,10
woj. mazowieckie	85 941,45	831 663,52	917 604,97
woj. opolskie	192 596,09	927 482,50	1 120 078,59
woj. podkarpackie	167 581,52	752 849,97	920 431,49
woj. podlaskie	166 171,27	673 887,64	840 058,91
woj. pomorskie	55 648,22	622 686,52	678 334,74
woj. śląskie	161 902,65	689 261,12	851 163,77
woj. świętokrzyskie	115 246,01	1 009 561,59	1 124 807,60
woj. warmińsko-mazurskie	207 023,09	951 802,00	1 158 825,09
woj. wielkopolskie	200 633,80	903 426,45	1 104 060,25
woj. zachodniopomorskie	333 884,82	1 400 234,31	1 734 119,13
Sekretariat Centralny	509 877,24	2 147 950,20	2 657 827,44
RAZEM	2 940 287,03	15 158 954,15	18 099 241,18